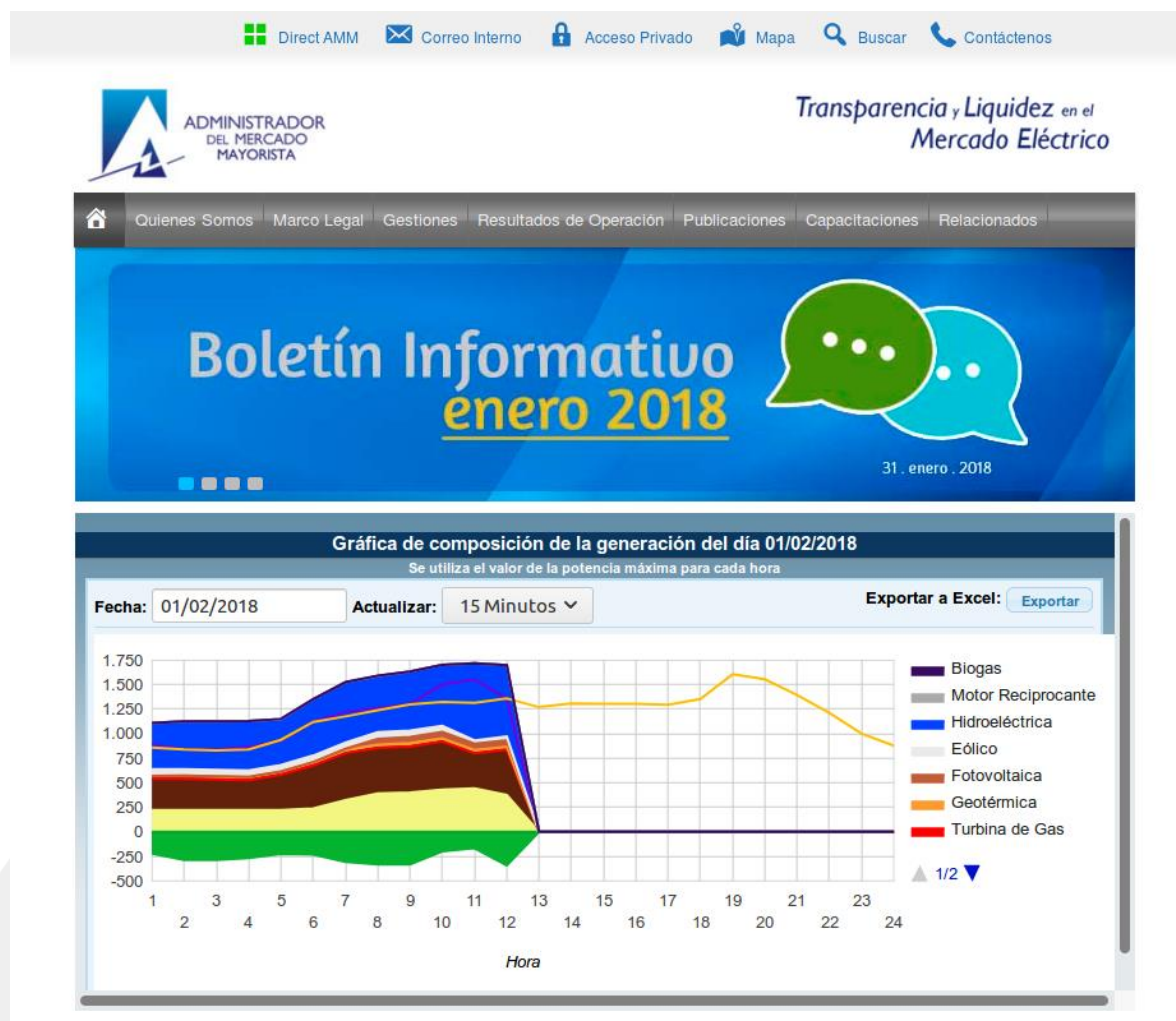


Manual de ingreso de Caudales Diarios Reales

Paso No. 1

Ingresar a la página web del AMM: <http://www.amm.org.gt>

Se mostrará la pantalla de inicio del AMM



Paso No. 2

Ingresar al Direct@MM

En la parte superior de la página web del AMM, se encuentra un icono para el ingreso al Direct@MM



Paso No. 3

Ingresar a la aplicación


Dentro de la página del Direct@MM seleccionar la pestaña de “Planillas de Operación”, luego seleccionar la opción de “Declaración de Caudal”



Al hacer clic en la opción de Declaración de Caudal, aparecerá la página de login, en la cual se debe de ingresar el usuario, clave y el número que se genera en el token.



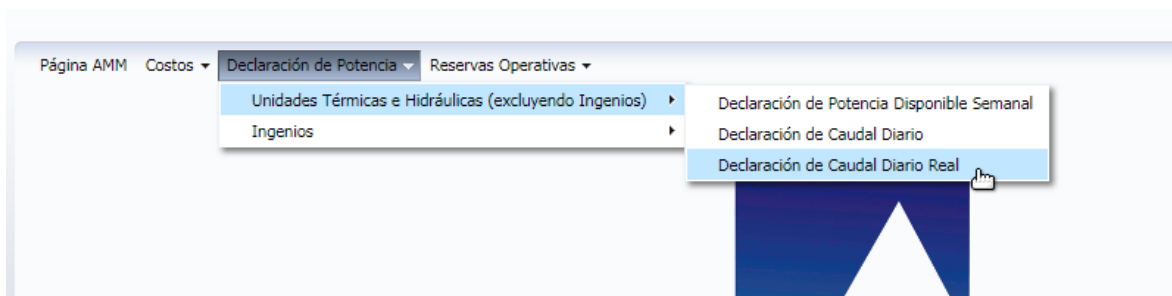
Página principal de la aplicación:



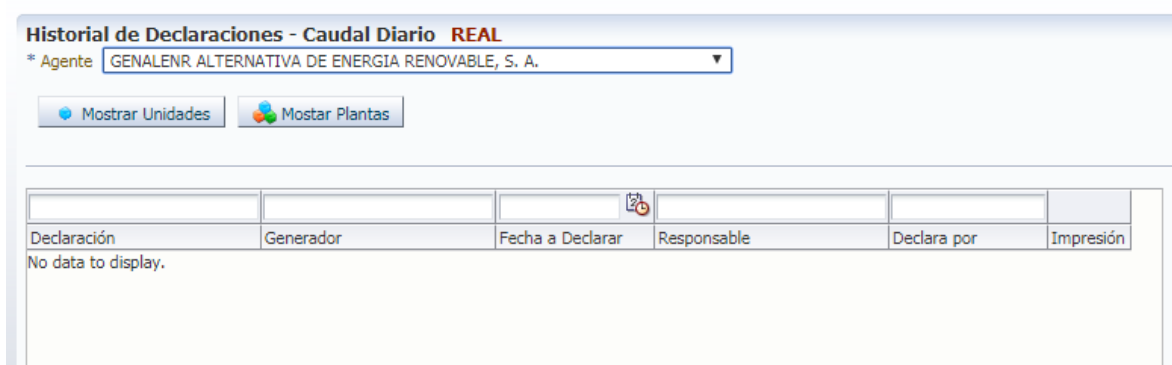
Paso No. 4

Ingresar a Caudales Diarios Reales

En el menú, elegir “Declaración de Potencia”, luego “Unidades Térmicas e Hidráulicas”, después en “Declaración de Caudal Diario Real”.



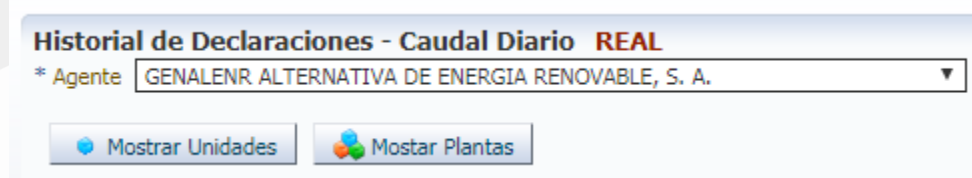
Se desplegará la siguiente pantalla



Paso No. 5

Ingreso de una declaración

Se debe seleccionar el agente, y luego presionar el botón de “Mostrar Unidades” si se quiere realizar la declaración por unidad. O caso contrario debe presionar el botón de “Mostrar Plantas” para realizar una declaración por planta.



En este caso se elegirá la opción de “Mostrar Plantas”

Historial de Declaraciones - Caudal Diario REAL

* Agente ▼

* Nombre ▼

Hecho esto se debe seleccionar el nombre de la planta, y hacer clic en el botón de “Crear Declaración”

Se mostrará la siguiente pantalla:

Datos de la declaración de Potencia Horaria Caudal REAL

Declaración

Agente

Generador

* Fecha a declarar

* Encargado

* E-mail

Observaciones

Declara por ☒ PLANTA ☐ UNIDAD

☒ **Ingresar valor de Caudal Real**

De ▼

A las ▼

Valor de Caudal

Factor Productividad (Según NCC1)

Hora	Caudal	Potencia
No data to display.		

Se debe de seleccionar la fecha a declarar, en el listado desplegable se muestran las fechas posibles, que es un día anterior a hoy, en caso de ser lunes, aparecerán las fechas del viernes, sábado y domingo, si no fueron ingresadas en el fin de semana.

* Fecha a declarar ▼

* Encargado

* E-mail

Se proceden a ingresar los demás campos


* Fecha a declarar 31/01/2018 ▼

* Encargado Juan Perez

* E-mail juanperez@correo.com

Observaciones cualquier observación

En el siguiente recuadro se procede a llenar el caudal, se puede elegir un rango de horas para poder ingresarlo, en este caso se elegirá todo el rango horario del día

▼  Ingresar valor de Caudal Real

De 00:00 ▼

A las 23:00 ▼

Valor de Caudal 1

Llenar

Al hacer clic en el botón de llenar, la tabla de la derecha se llena de la información según el valor de caudal ingresado

Datos de la declaración de Potencia Horaria Caudal REAL

Declaración CR201802663365

Agente GENALENR

Generador MNL-H1


* Fecha a declarar 31/01/2018 ▼

* Encargado Juan Perez

* E-mail juanperez@correo.com

Observaciones cualquier observación

Declara por ☒ PLANTA ☐ UNIDAD

▼  Ingresar valor de Caudal Real

De 00:00 ▼

A las 23:00 ▼

Valor de Caudal 1.0

Llenar

Cota Inicial a las 0:00 horas

CotaReferencia 839.8

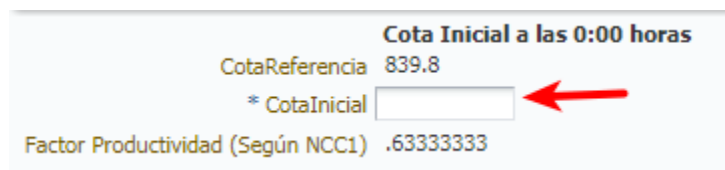
* CotaInicial

Factor Productividad (Según NCC1) .63333333

Grabar

Hora	Caudal	Potencia
00:00	1.0	0.6333
01:00	1.0	0.6333
02:00	1.0	0.6333
03:00	1.0	0.6333
04:00	1.0	0.6333
05:00	1.0	0.6333
06:00	1.0	0.6333
07:00	1.0	0.6333
08:00	1.0	0.6333
09:00	1.0	0.6333
10:00	1.0	0.6333
11:00	1.0	0.6333
12:00	1.0	0.6333
13:00	1.0	0.6333
14:00	1.0	0.6333
15:00	1.0	0.6333
16:00	1.0	0.6333
17:00	1.0	0.6333
18:00	1.0	0.6333
18:15	1.0	0.6333
18:30	1.0	0.6333
18:45	1.0	0.6333
19:00	1.0	0.6333
19:15	1.0	0.6333
19:30	1.0	0.6333
19:45	1.0	0.6333
20:00	1.0	0.6333

Adicionalmente se debe de ingresar el valor de la Cota inicial a las 0:00 horas.



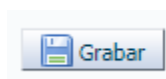
Cota Inicial a las 0:00 horas

CotaReferencia 839.8

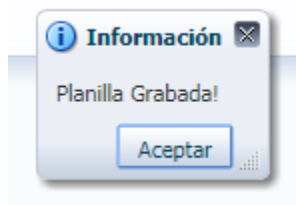
* CotaInicial

Factor Productividad (Según NCC1) .63333333

Por último, se hace clic en el botón de grabar.



Aparecerá el mensaje confirmando la grabación de la declaración.



Consulta, modificación o impresión de la declaración ingresada

Para consultar, modificar o imprimir la declaración ingresada, se realiza por la pantalla inicial de caudal diario real, donde se muestran las declaraciones que hemos ingresado

Corrección o consulta

Historial de Declaraciones - Caudal Diario REAL

* Agente ▼


Declaración	Generador	Fecha a Declarar	Responsable	Declara por	Impresión
CR201802663365	MNL-H1	31/01/2018	Juan Perez	PLANTA	

Se hace clic en el código de la declaración para poder consultarla, y si está habilitado el horario de corrección, se puede corregir la información de: el responsable, email, el caudal, y la cota inicial (si aplica).

Impresión de la declaración

En la pantalla inicial de caudales diarios reales, en el listado de declaraciones efectuadas, en la última columna, se muestra un icono de impresora, al hacer clic en el botón con el icono, se lanza la descarga / visualización del reporte.

Nota importante: debe tener habilitados los *popups* en el navegador para que se muestre el reporte.

Declaración	Generador	Fecha a Declarar	Responsable	Declara por	Impresión
CR201802663365	MNL-H1	31/01/2018	Juan Perez	PLANTA	

Detalle de la declaración:

Declaración de Caudal Diario Real

Agente que Declara: **ALTERNATIVA DE ENERGIA RENOVABLE, S. A.**

Fecha que Declara: **31/01/2018**

Responsable: **Juan Perez juanperez@correo.com**

PLANTA: **MNL-H1**

Cota Inicial: **1770.00**

Declaración: CR201802663365

pl_caudal_diario.rdf

Impresión: 01/02/2018 14:27

DETALLE DE CAUDALES ENTRANTES

Factor de productividad, según "Planilla 1" NCC1 : .63333333

Periodo Horario	Caudal	Potencia
00:00 - 01:00	1	.6333333
01:00 - 02:00	1	.6333333
02:00 - 03:00	1	.6333333
03:00 - 04:00	1	.6333333
04:00 - 05:00	1	.6333333
05:00 - 06:00	1	.6333333
06:00 - 07:00	1	.6333333
07:00 - 08:00	1	.6333333
08:00 - 09:00	1	.6333333
09:00 - 10:00	1	.6333333
10:00 - 11:00	1	.6333333
10:00 - 12:00	1	.6333333
12:00 - 13:00	1	.6333333
13:00 - 14:00	1	.6333333
14:00 - 15:00	1	.6333333
15:00 - 16:00	1	.6333333
16:00 - 17:00	1	.6333333
17:00 - 18:00	1	.6333333
18:01 - 18:15	1	.6333333
18:16 - 18:30	1	.6333333
18:31 - 18:45	1	.6333333
18:46 - 19:00	1	.6333333
19:01 - 19:15	1	.6333333
19:16 - 19:30	1	.6333333
19:31 - 19:45	1	.6333333
19:46 - 20:00	1	.6333333
20:01 - 20:15	1	.6333333
20:16 - 20:30	1	.6333333
20:31 - 20:45	1	.6333333
20:46 - 21:00	1	.6333333
21:00 - 22:00	1	.6333333
22:00 - 23:00	1	.6333333

Fecha creación: 01 febrero 2018
Versión 1

Diagonal 6 10-65 Zona 10, Centro Gerencial Las Margaritas, Torre I, Nivel 15
PBX: (502) 2327-3900 / (502) 2205-2300

www.amm.org.gt